Mabilis na gabay para sa mga magulang (Primarya)

Mag-login sa **Connect** sa **connect.det.wa.edu.au**

Makipagkomunikasyon nang madali sa mga guro.

Manatiling **may-kaalaman** tungkol sa mga gawain at mga pangyayari sa paaralan.

Ligtas na kunin ang mga pagtasa at feedback tungkol sa inyong anak.

Makibahagi sa pag-aaral ng inyong anak anumang oras, saan man **at sa anumang device** (kagamitan).

Bibigyan kayo ng inyong paaralan ng ligtas na **user name** at **password**.

Connect: Home Page

A

Lahat ng inyong mga anak sa iisang lugar

Piliin ang pangalan ng inyong anak upang makita ang lahat ng Connect na klase para sa batang iyon

B

Mga Klase

I-click ang pangalan ng klase upang makita ang klase.

C

Space ng Paaralan

Hanapin ang pinakabagong mga paunawa at impormasyon mula sa inyong paaralan.

D

Magpadala ng Abiso ng Pagliban

Abisuhan ang paaralan ng dahilan ng pagliban ng inyong anak at maglakip ng sertipikong medikal.

E

Susunod na Pangyayari

Manatiling nasasapanahon sa mga pangyayari at mga deadline sa paaralan at sa klase.

F

Susunod na Pagsabmit

Tingnan ang oras ng pagsabmit ng mga araling-bahay at takdang-aralin sa lahat ng mga klase ng inyong mga anak.

G

Baguhin ang Password

Pamahalaan ang inyong password at abisuhan ang paaralan kung magbabago ang inyong email address.

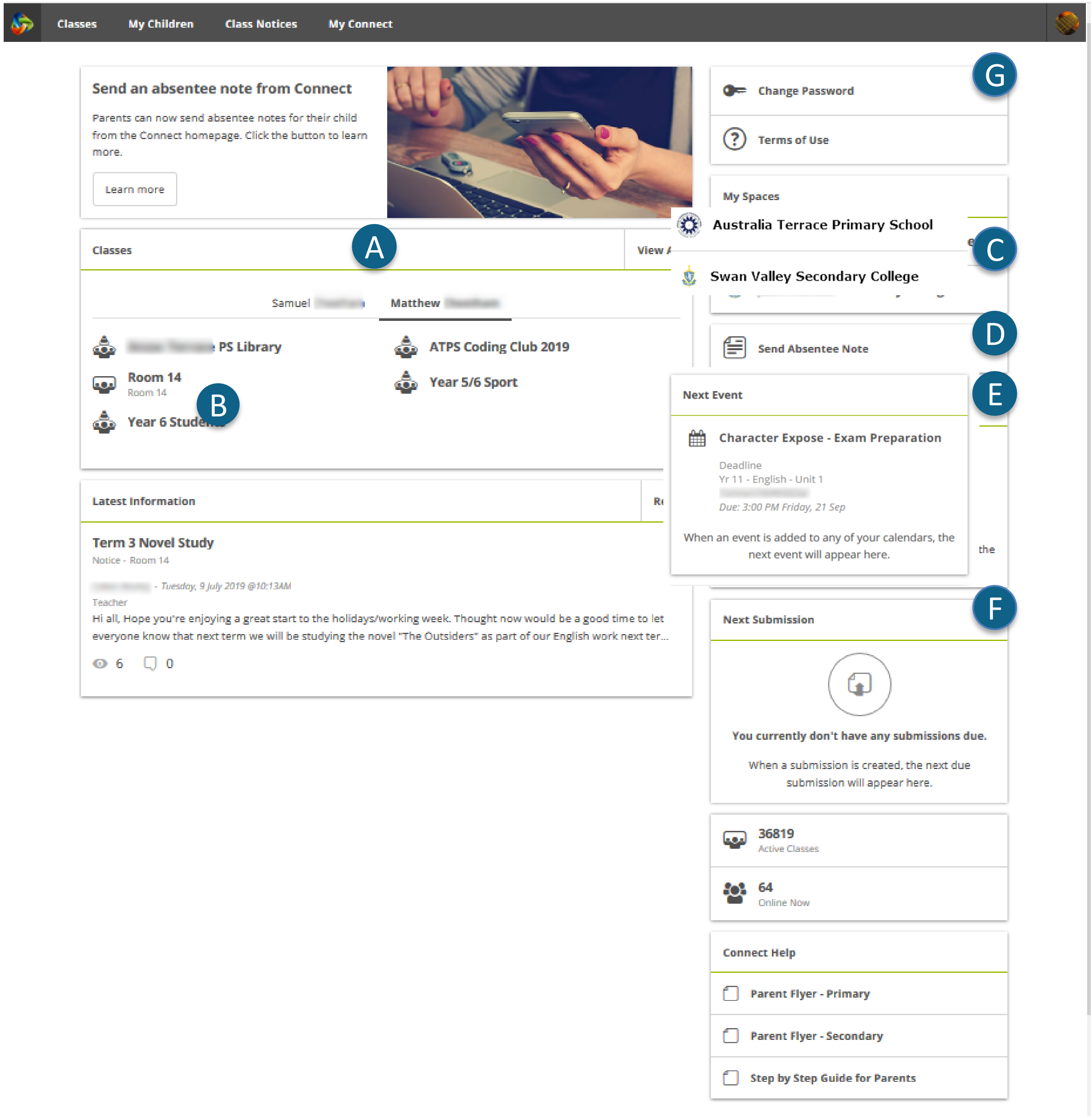

CC BY NC

Connect: My Children

H

My Children (Ang Aking mga Anak)

Tingnan ang impormasyon tungkol sa bawa't isa sa inyong mga anak – maging alinman ang paaralan. Gamitin ang 'Quick Switch' na buton upang magpalipat-lipat sa inyong mga anak.

I

Pagpasok

I-click ang bawa't linggo ng term upang makita ang madetalyeng rekord ng pagpasok.

J

Mga Klase

I-click ang pangalan ng klase upang makuha ang impormasyon tungkol sa klase ng inyong anak.

H

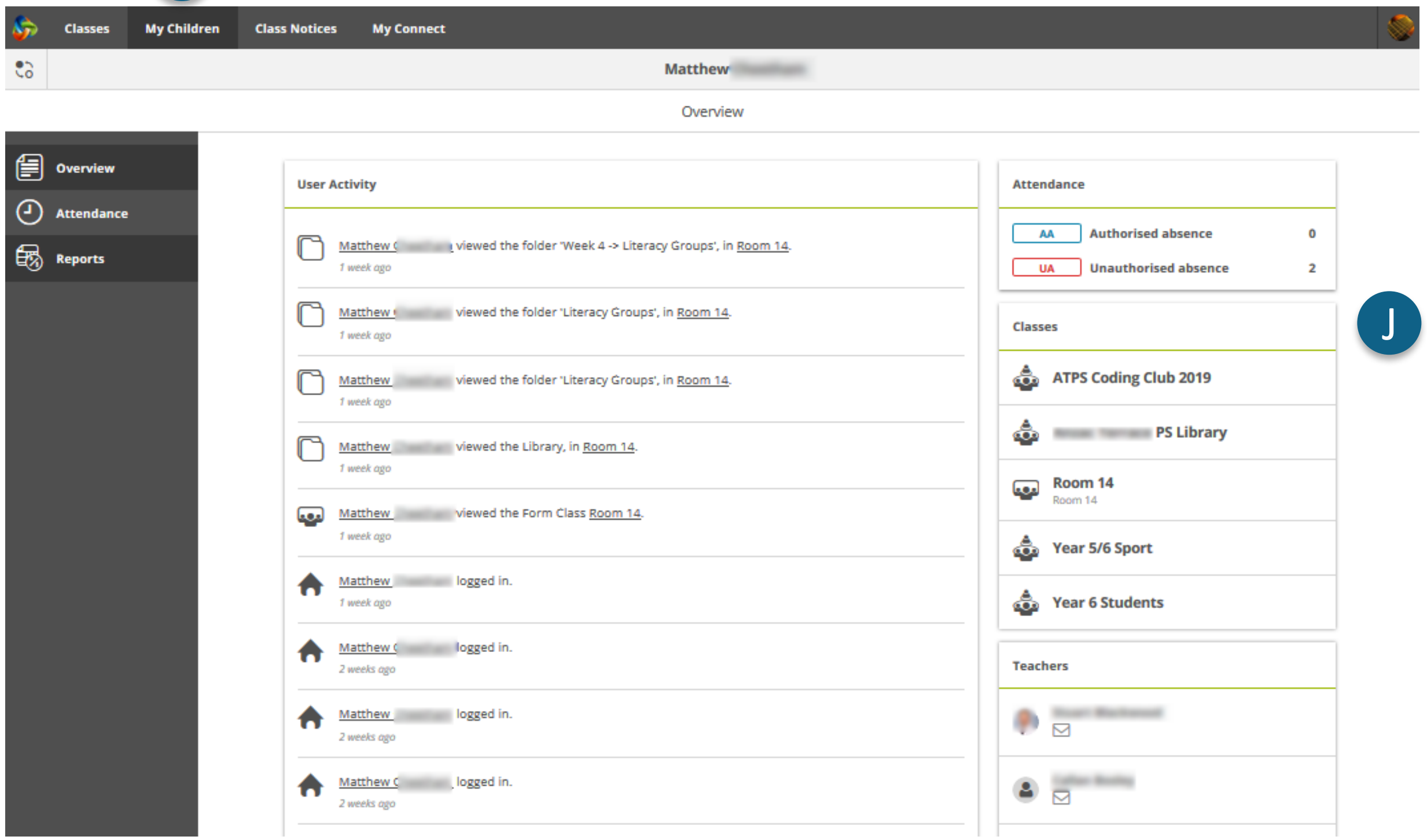

I

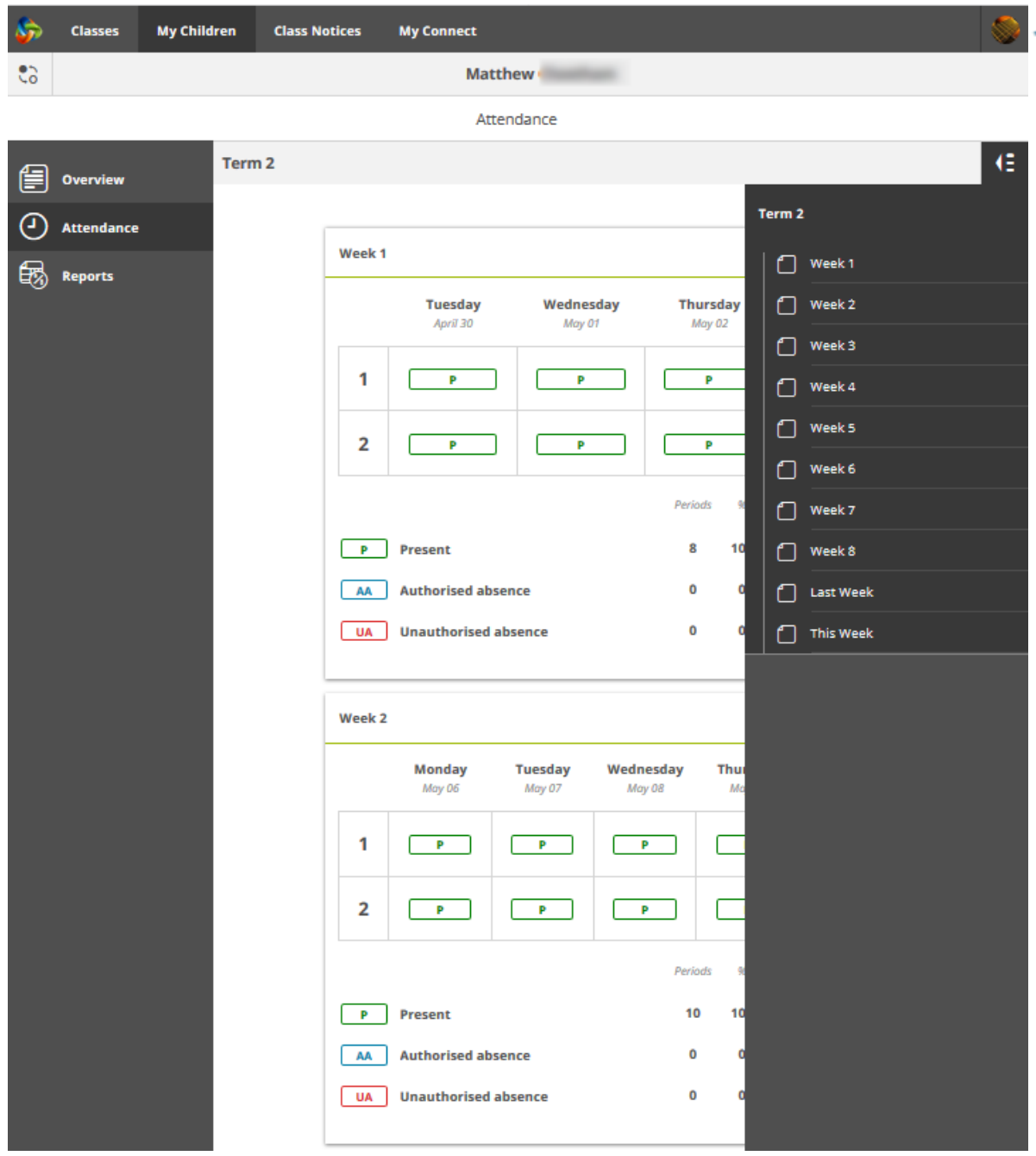

J

Tingnan ang **mga klase at mga guro** ng bawa't anak.

Buksan ang **mga report sa semestre** ng inyong anak upang i-download o i-print.

Tingnan ang takbo ng lingguhang rekord ng **pagpasok** ng inyong anak.

Tingnan ang bawa't **Connect na klase** ng inyong anak upang makita ang karagdagang impormasyon kabilang ang mga paunawa, kalendaryo ng mga pangyayari, mga gawain sa pag-aaral at mga takdang-aralin.

CC BY NC

Connect: My Children

K

Tumutugong mga Screen

Sa isang phone o tablet, ang mga menu ay magbibigay-daan sa inyo. I-click ang mga icon upang buksan ang mga ito.

L

Mga Report ng Estudyante

I-click ang isang report upang buksan ito at mag-download ng kopya.

M

Tingnan ang mga nakaraang Report

I-click ang icon at piliin ang taon upang buksan ito o mag-download ng kopya ng nakaraang mga report.

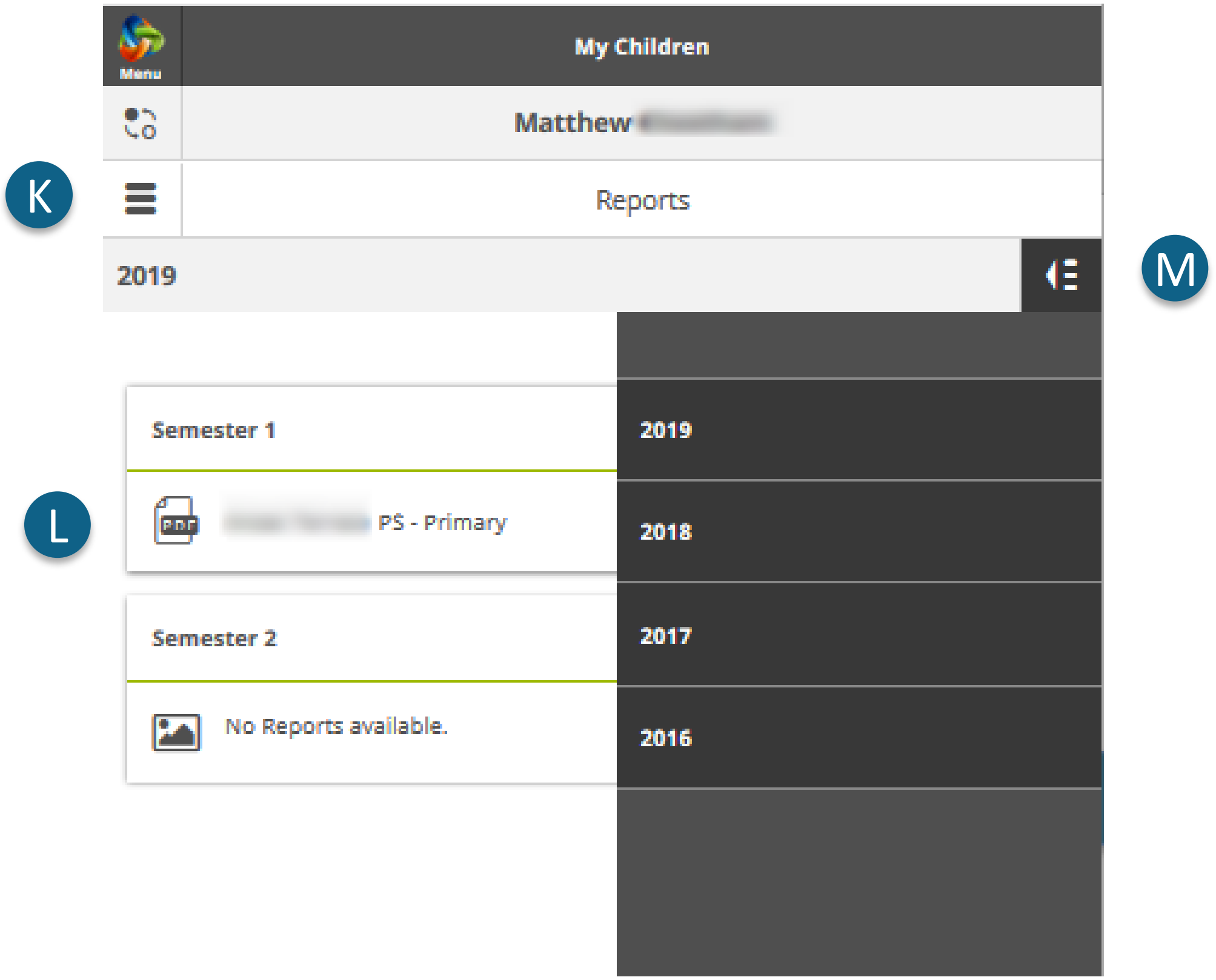

cc BY NC